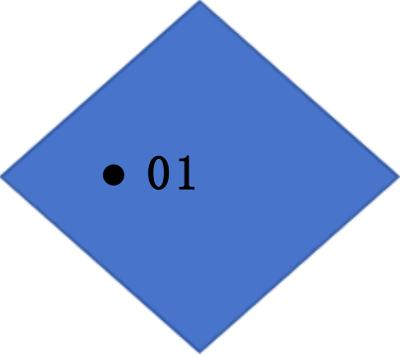


灭火器的使用及检查维护

主讲人


目录

- 第1章 灭火器的重要性
- 第2章 灭火器的种类及特点
- 第3章 灭火器的检查与维护
- 第4章 灭火器的使用技巧
- 第5章 灭火器的安全知识
- 第6章 灭火器的应急措施
- 第7章 灭火器的使用及检查维护总结



• 01

第1章 灭火器的重要性



灭火器的分类

按灭火剂种类分类

干粉灭火器
二氧化碳灭火器
泡沫灭火器
水基灭火器

按使用场所分类

家用灭火器
车载灭火器
工业用灭火器

灭火器的选择与购买

选择相应的灭
火器

根据不同火灾类型

购买注意事项

选择正规渠道，检
查生产日期和质量
认证标志

灭火器的维护

定期检查

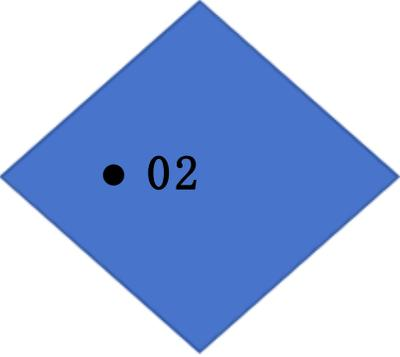
每季度检查一次，
确保灭火器处于良
好状态

替换部件

如有损坏或过期部
件，及时更换


保持清洁

定期清洁灭火器外
壳，避免灰尘或杂
物影响使用



• 02

第2章 灭火器的种类及特点



二氧化碳灭火器

适用火灾类型

B类、C类

适用场景

电器火灾

特点

气态灭火，不留残
留物

泡沫灭火器

适用火灾类型

A类、B类

注意事项

不适用于电器火灾

特点

迅速灭火

水基灭火器

适用火灾类型

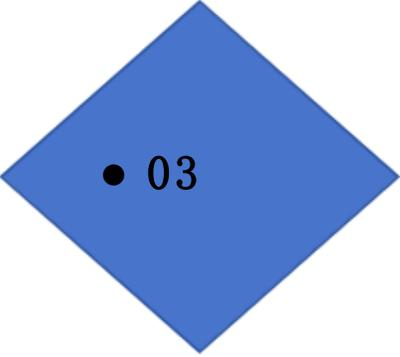
A类

特点

使用简单，无害


总结

通过学习不同类型的灭火器及其特点，能够更好地选择合适的灭火器应对不同类型的火灾。灭火器的使用和维护至关重要，定期检查和维护能保证灭火器的正常使用，确保安全。



• 03

第3章 灭火器的检查与维护



灭火器的保养

定期清洁灭火器外表

保持灭火器清洁

确保在需要时能够正常使用

保证灭火器有效性

保持灭火器的使用性能

确保灭火器正常使用

灭火器的更换

灭火器使用过
期后要及时更
换

避免使用失效灭
火器

保障灭火器的
可靠性

确保灭火器有效
性

确保替换的灭
火器符合使用
要求和标准

保证灭火器质
量

灭火器的维护要点

定期检查

检查灭火器是否过期
确认是否损坏

定期保养

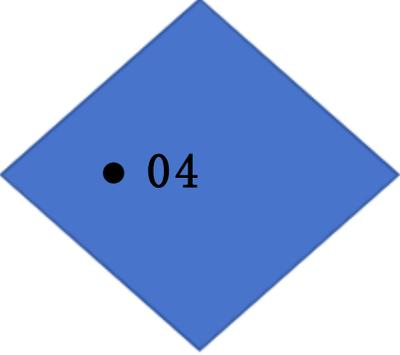
清洁灭火器外表
保持使用性能

及时更换

灭火器使用过期后立即更换
确认符合要求标准


故障处理

不私自拆解修理
联系专业维修人员



• 04

第四章 灭火器的使用技巧



灭火器的使用注意事项

不要在风向下
使用灭火器

避免灭火剂被吹散，
影响灭火效果

不要将灭火器
用于不适用的
火灾类型

不同类型的火灾需
要不同类型的灭火
器，选择合适的灭
火器进行灭火

灭火器使用后的处理

灭火后应及时清理灭火区域，以防止火灾再次发生。另外，灭火器使用后需要进行专业维修和更换，确保灭火器的正常使用。定期检查和维护灭火器是保障安全的重要措施。

以上内容仅为本文档的试下载部分，为可阅读页数的一半内容。如要下载或阅读全文，请访问：
<https://d.book118.com/808102047021006050>